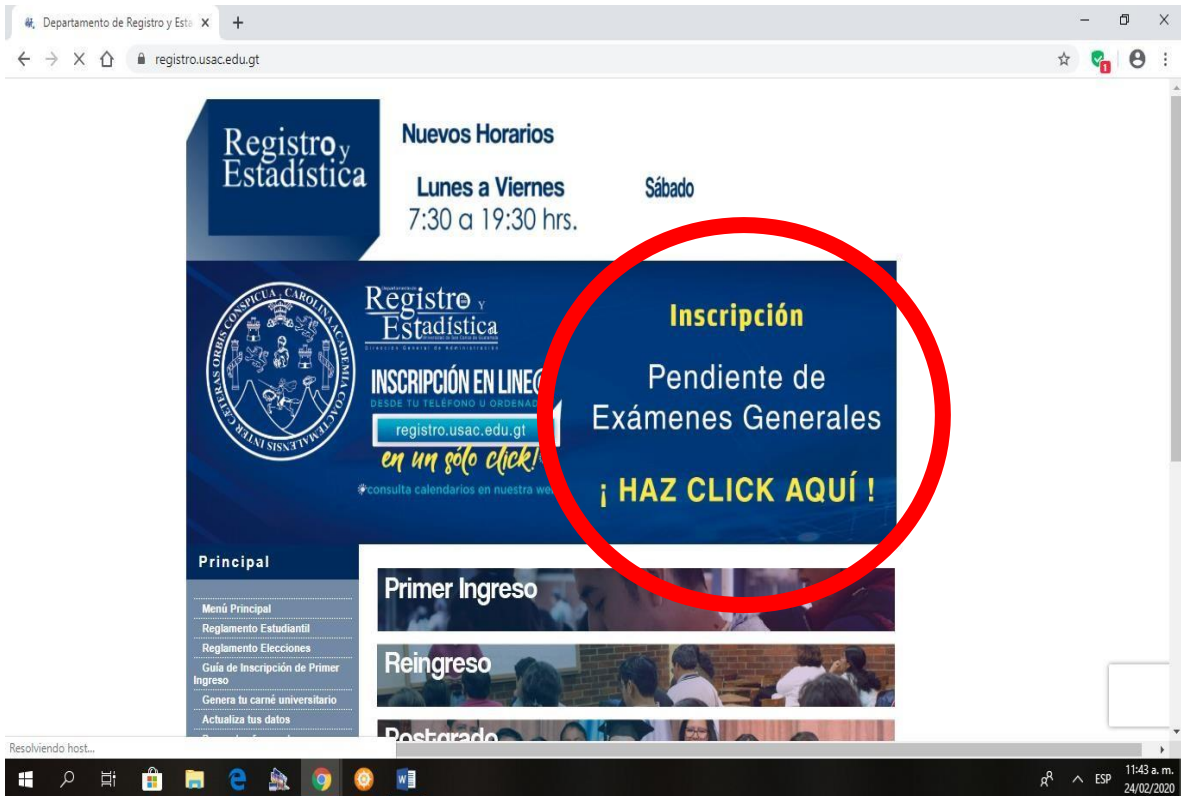


## PROCEDIMIENTO PARA INSCRIBIRSE EN LÍNEA CON MATRÍCULA CONSOLIDADA, ESTUDIANTES CON CIERRE DE PENSUM:

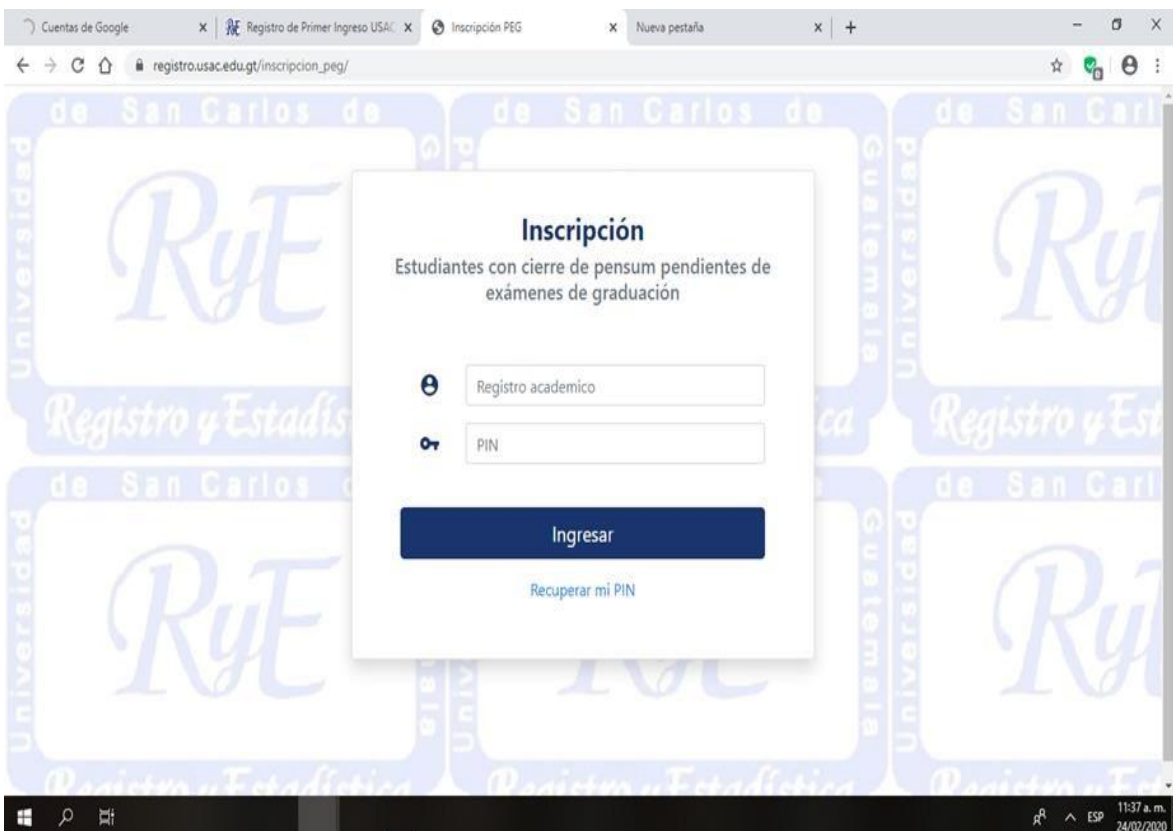
### PASO No. 1

1. Ingresar a la página de Registro y Estadística: [www.registro.usac.edu.gt](http://www.registro.usac.edu.gt)
2. Seleccionar en la parte superior como se muestra en la imagen, Inscripción Pendiente de Exámenes Generales.



### PASO No. 2

Ingresar USUARIO: # de Registro Académico (Carné) y PIN, en la ventana que se muestra en la imagen.



PASO No. 3

Aparecerá la siguiente ventana en donde debe seleccionar el botón CONSULTAR.

Inscripción

Estudiantes con cierre de pensum

Cerrar sesión

Datos generales

Activo

Registro académico:

Nombre

Carreras con cierre registrado

Código unidad académica	Código extensión	Código carrera	Nombre carrera	Opciones
13	0	3	Orientación Vocacional y Laboral	Consultar

PASO No. 4

Seleccionar en la opción INSCRIBIR.

Datos generales

Activo

Registro académico:

201007030

Nombre

Estudiante con pensum cerrado

Carreras con cierre registrado

Inscripcion

Usted no aparece inscrito en esta carrera en ciclo lectivo. Puede realizar la inscripción seleccionando el botón Inscribir

Código unidad académica	Código extensión	Código carrera	Nombre carrera	Opciones
13	0	3	Orientación Vocacional y Laboral	Inscribir

**PASO No. 5**

Aparecerá el saldo pendiente, que deberá cancelar en cualquiera de los bancos autorizados, BANRURAL, BANTRAB Y GYT CONTINENTAL.

Debe seleccionar **ACEPTO**, y automáticamente le generará la orden de pago, para que pueda realizar el pago.

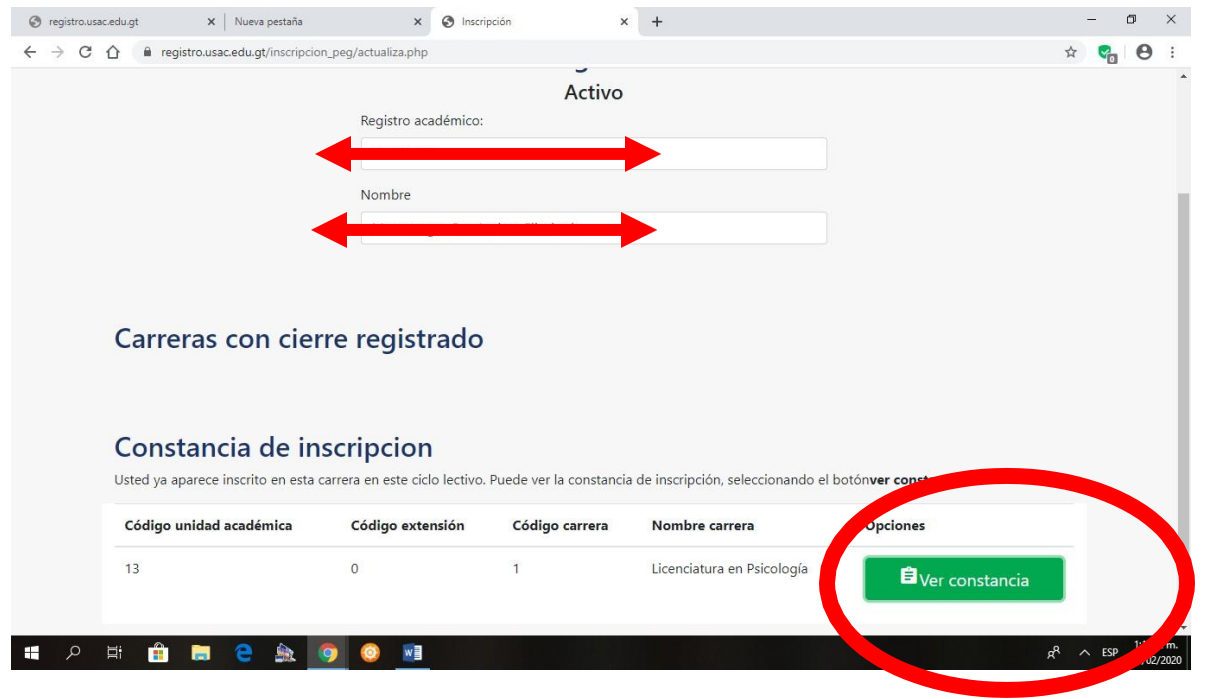


**Nota importante:**

Después de realizar el pago, deberá esperar 24 Hrs., para generar su constancia de **INSCRIPCIÓN**.

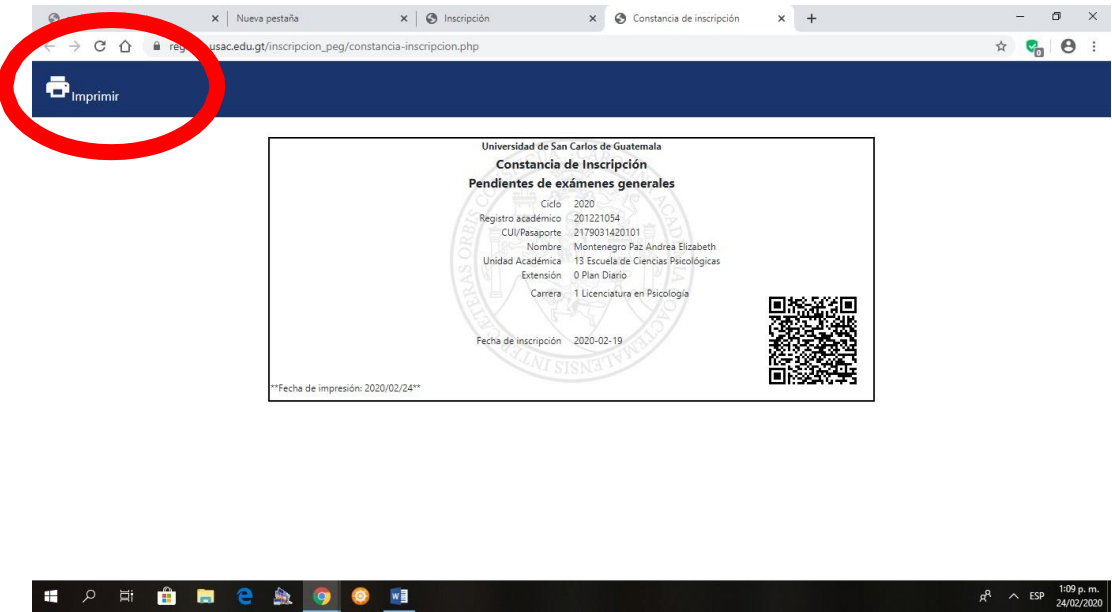
Deberá ingresar nuevamente a la opción del paso 1, y seleccionar la opción **VER CONSTANCIA**.

**Paso No. 6**



**Paso No. 7**

Selecciona la opción IMPRIMIR, y podrá imprimir la constancia.

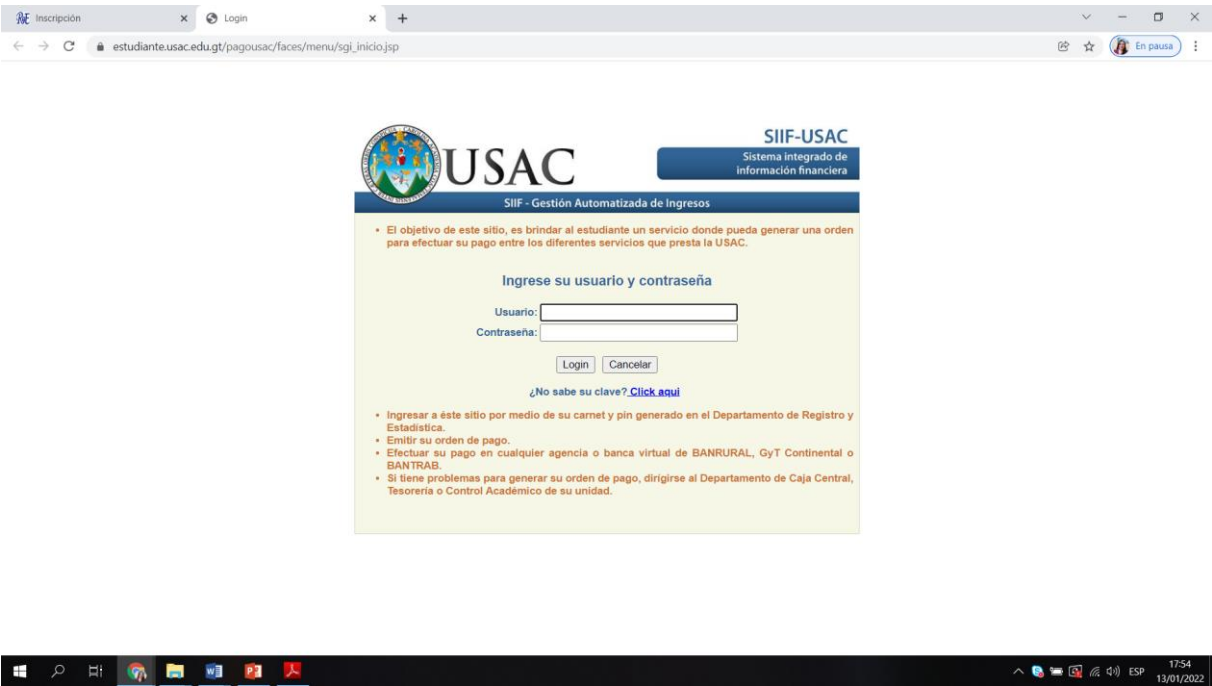


PROCEDIMIENTO PARA GENERAR SOLVENCIA GENERAL:

PASO No. 1

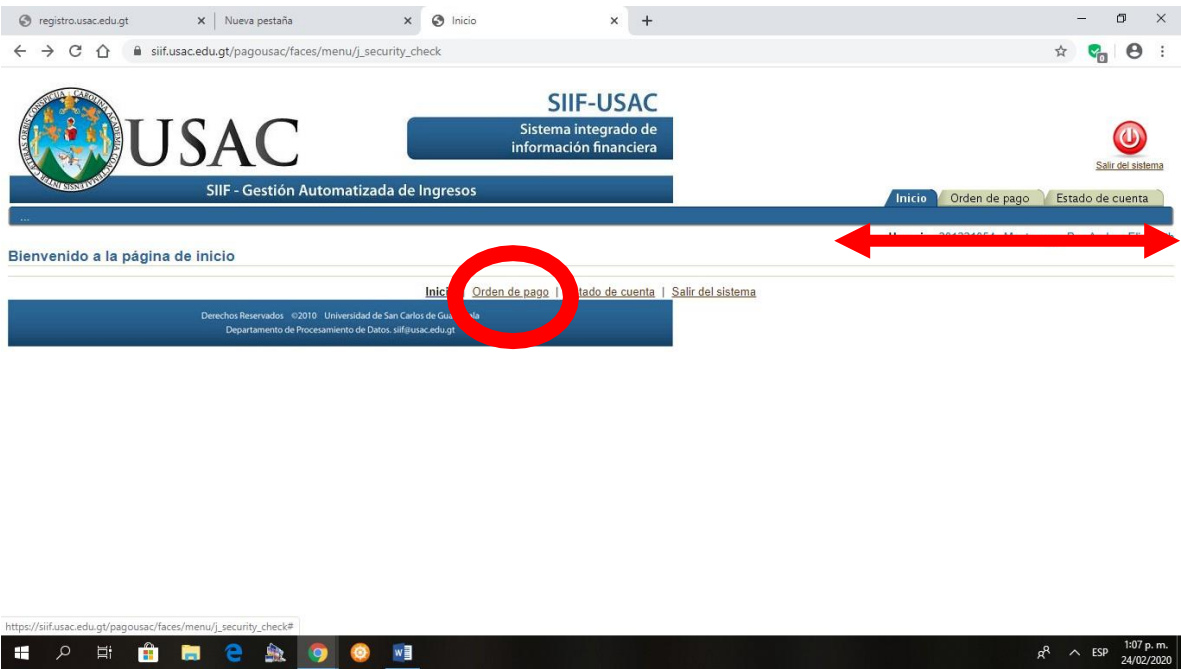
Ψ Ingresar al gestor de pagos de la USAC en el siguiente enlace

[https://estudiante.usac.edu.gt/pagousac/faces/menu/sgi\\_inicio.jsp](https://estudiante.usac.edu.gt/pagousac/faces/menu/sgi_inicio.jsp)



PASO No. 2

Ψ Seleccione **ORDEN DE PAGO.**



PASO No. 3

Ψ En la ventana que se despliega, seleccione **VER LOS PAGOS DISPONIBLES.**

registro.usac.edu.gt

Nueva pestaña

Orden de pago

+

←

→

↻

🏠


siif.usac.edu.gt/pagousac/faces/menu/sgi\_ordendepago.jsp

☆

🗂

🔍

⋮



**USAC**  
Sistema integrado de información financiera

SIIF - Gestión Automatizada de Ingresos

Inicio

Orden de pago

Estado de cuenta

⏏ Salir del sistema

Carreras en las que se aparece registrado

1) Toma en cuenta que a partir del 20/03/2019:

- Las ordenes de pago tendrán validez de 7 días calendario posterior a la fecha de emisión para ser pagadas en el banco.
- Ejemplo: Si la orden es generada el lunes, estará vigente hasta el siguiente lunes (tomar en cuenta horario de banca virtual y agencias).

Seleccione una de las carreras

Ver los pagos disponibles >

Selecciónar Unidad - E	Carrera	Carné	Ver los pagos disponibles >	Estado	Fecha de cierre: 14/11/2017 12:00:00 AM	Saldo por Matrícula Consolidada Q.
13 Escuela De Ciencias Psicológicas	01 Plan Diario	201221054	Montenegro Paz Andrea Elizabeth	* Inscrito *		0.00
01 Licenciatura En Psicología						

1) Estudiantes con cierre de pensum y solventes por concepto de matrícula consolidada, podrán generar Solvencia General en la página siguiente. (Hacer clic al botón "Ver los pagos disponibles >")

1) Si aún no aparece la fecha de cierre de pensum de su carrera, solicitar a control académico de su unidad para que lo ingrese al Sistema de Registro y Estadística.

Inicio

Orden de pago

Estado de cuenta

Salir del sistema

Derechos Reservados ©2010 Universidad de San Carlos de Guatemala  
Departamento de Procesamiento de Datos. siif@usac.edu.gt

https://siif.usac.edu.gt/pagousac/faces/menu/sgi\_ordendepago.jsp#

🔍

🗂

🏠

📁

📧

📅

📊

📌

📄

📁

📧

📅

📊

📌

📄

1:08 p. m.

24/02/2020

PASO No. 4

Ψ En la ventana que se despliega, seleccione **MATRÍCULA CONSOLIDADA.**

registro.usac.edu.gt

Nueva pestaña

Orden de pago

+

←

→

↻

🏠

siif.usac.edu.gt/pagousac/faces/paginas/sgi\_ordendepago\_ordendepago.jsp

☆

🗂

🔍

⋮

Extensión 00

Plan Diario

Carrera 01

Licenciatura En Psicología

Nacionalidad 30

Guatemalteca

Fecha Cierre 14/11/2017

\*\*\*

Estado \* Inscrito \*

Generar nueva orden de pago

Historial de órdenes de pago

Matrícula consolidada

¿Que deseas pagar? Haz clic en la descripción del tipo de pago.

Anterior

1-10 de 11

Siguintes 1 >

Selecciónar Descripción	Año	Publicación del pago
CALUSAC - Otros servicios educacionales -	2020	01/01/2020 - 31/12/2020
CALUSAC - Venta de Libros	2020	01/01/2020 - 31/12/2020
Certificaciones	2020	01/01/2020 - 31/12/2020
Exámen de salud extemporáneo	2019	01/01/2019 - 28/02/2020
Exámen de salud extemporáneo	2020	01/01/2020 - 28/02/2021
Exámenes Generales	2020	01/01/2020 - 31/12/2020
Ingresos Varios -Biblioteca Central-	2020	01/01/2020 - 31/12/2020
Ingresos Varios -Escuela de Ciencias Psicológicas-	2020	01/01/2020 - 31/12/2020
Sellos para títulos	2020	01/01/2020 - 31/12/2020
Trófeos	2020	01/01/2020 - 31/12/2020

1) ¿No aparece el pago que deseas realizar? Puede ser por las siguientes razones: Visualizar

Anterior

1-10 de 11

Siguintes 1 >

Selecciona un pago de la lista y haz clic en "Agregar pago >":

Agregar pago >

Selecciónar Descripción	Precio
CALUSAC - Otros servicios educacionales - - 2020	
Certificación de CALUSAC	Q. 25.00
Certificación de examen de suficiencia	Q. 25.00

https://siif.usac.edu.gt/pagousac/faces/paginas/sgi\_ordendepago\_ordendepago.jsp#

🔍

🗂

🏠

📁

📧

📅

📊

📌

📄

1:08 p. m.

24/02/2020



**PASO No. 5**

Ψ En la ventana que se despliega, seleccione la opción **IMPRIMIR**.

